

# Business Software für KMU

## Wie arbeite ich mit Rahmenbestellungen

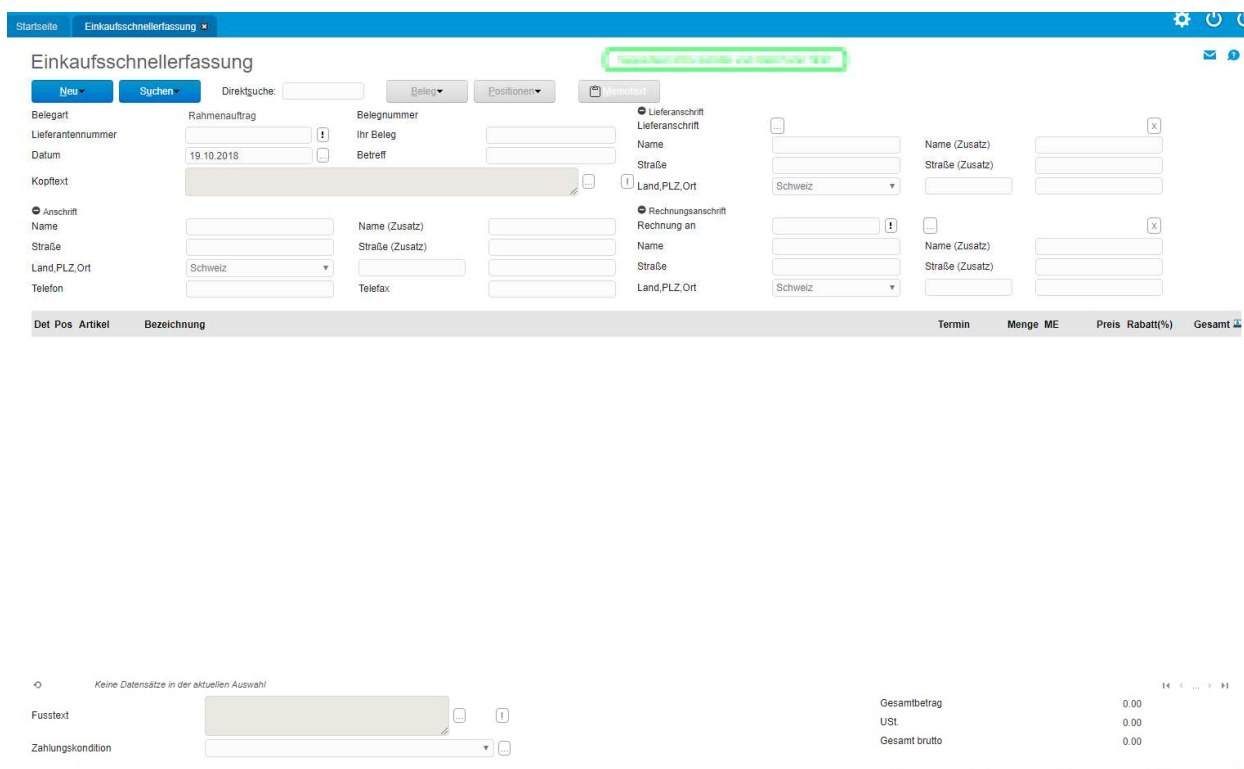
Version 6.1 / 19.10.2018

## Rahmenbestellung anlegen

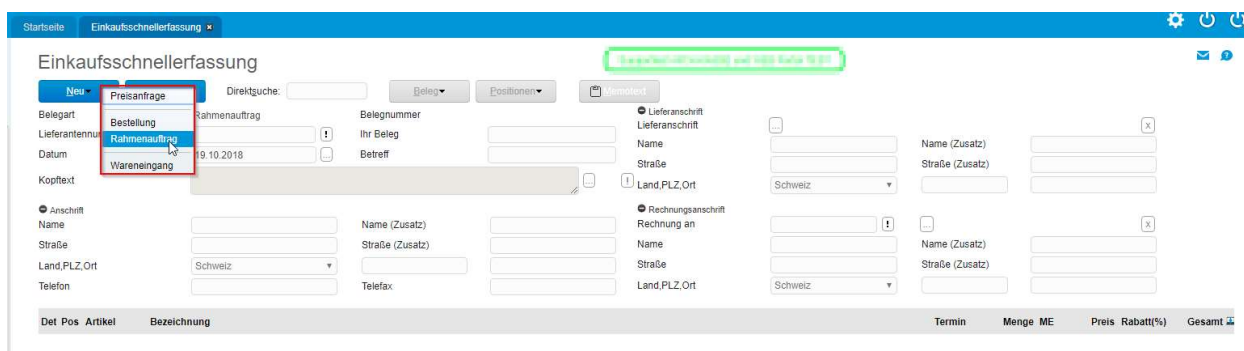
Rahmenbestellungen können sowohl in der Einkaufsbelegerfassung als auch in der Einkaufsschnellerfassung angelegt werden.

1. Klicken Sie auf die Anwendung **Einkauf**
2. Rufen Sie im Menübaum den Punkt **Einkaufsschnellerfassung** auf

<Einkauf/Einkaufsschnellerfassung



3. Klicken Sie auf den Button **Neu**, es öffnet sich das Menü mit einigen Belegarten zur Auswahl. Wählen Sie hier die Belegart **Rahmenauftrag** aus.





## Verfügbare Belegarten erweitern

über die Anwendung <Einkauf/Grundlagen/Konfiguration/Konfiguration Einkaufsschnellerfassung> können Sie die anzuzeigende Belegarten erweitern:

### 4. Wählen Sie nun den Lieferanten aus

Wenn Sie den Kurznamen oder die Lieferantenummer kennen, können Sie diese direkt eingeben und mit Enter bestätigen, wenn nicht können Sie nach dem Lieferanten suchen:

- \* und Enter im Feld Lieferantenummer oder
- Klick auf die Schaltfläche öffnet das Suchfenster

Mit „Übernehmen“ übernimmt den gewählten Lieferanten aus dem Suchfenster in die Bestellung.

Die Lieferantenadresse wird nach Auswahl des Lieferanten automatisch im Beleg abgefüllt. Ebenso auch die Zahlungskonditionen die beim Lieferanten hinterlegt sind.

Als Belegdatum wird automatisch das Buchungsdatum vorgeschlagen, dieses kann zu diesem Zeitpunkt überschrieben werden.

Geben Sie im Feld Betreff Ihre Bezeichnung ein.

## 5. Position erfassen im Beleg

Einkaufsschnellerfassung Supporttest mit CH KASSE und WEB Portal TEST

Neu Suchen Direktgute: Beleg Positionen Memotext

Belegart: Rahmenauftrag Belegnummer: AR\*neu\* Lieferanschrift:  Name (Zusatz):

Lieferantennummer: L00003 Ihr Beleg:  Name:  Straße (Zusatz):

Datum: 19.10.2018 Betreff: Test Rahmenauftrag Straße:  Land, PLZ, Ort: Schweiz

Kopftext:

Anschrift: Holzbau GmbH Name (Zusatz):  Rechnungsanschrift:  Name (Zusatz):

Straße: Hauptstrasse 1 Straße (Zusatz):  Rechnung an:  Name (Zusatz):

Land, PLZ, Ort: Deutschland 88250 Weingarten Straße:  Straße (Zusatz):

Telefon:  Telefax:  Land, PLZ, Ort: Schweiz

Det	Pos	Artikel	Bezeichnung	Menge	ME	Preis	Rabatt(%)	Gesamt
	1	A000257	Apple I-Phone S	10	Stk	300.00	0.00	3000.00

Feld	Funktion
Det	Über diesen Button gelangen Sie in die Artikeldetails, können weitere Positionen einfügen ect.
Pos	In dieser Spalte wird die Positionsnummerierung angezeigt. Es besteht keine feste Reihenfolge, sie kann also auch manuell vergeben werden

Artikel	<p>Wählen Sie nun den Artikel aus, wenn Sie den Kurznamen oder die Artikelnummer kennen, können Sie diese direkt eingeben und mit Enter bestätigen, wenn nicht können Sie nach dem Artikel suchen:</p> <ul style="list-style-type: none"> <li>- * und Enter im Feld Artikel oder</li> <li>- Klick auf die Schaltfläche öffnet das Suchfenster</li> </ul> <p>„Übernehmen“ übernimmt den gewählten Artikel aus dem Suchfenster in die Auftragsposition.</p>
Bezeichnung	Aus dem Artikel stamm werden die Bezeichnung, sowie – wenn vorhanden – der Artikeltext übernommen. Diese Beschreibungen können sie hier Auftragspezifisch anpassen.
Menge	Geben Sie die Menge in welcher der Artikel bestellt wurde
Preis	Aufgrund der Preisfindung wird der gefundene Preis vorgeschlagen, dieser kann aber manuell überschrieben werden.
Rabatt %	Aufgrund der Rabattfindung wird der gefundene Rabatt vorgeschlagen, dieser kann aber auch manuell erfasst werden.
Gesamt	Gesamtpreis der Position abzgl. %

6. Verarbeiten Sie den Beleg über den Button **verarbeiten**



### **Verarbeiten**

nach dem der Beleg verarbeitet wurde, vergibt das System die nächst fortlaufende Belegnummer

## Einkaufsschnellerfassung

Supporttest mTCH KASSE und WEB Portal TEST

Neu Suchen Direktsuche: Beleg Positionen Memotext Business-Link

Belegart Bestellung Belegnummer BE'neu\* Lieferanschrift Lieferanschrift Name Name (Zusatz) X

Lieferantennummer L00001 Ihr Beleg Name Straße Straße (Zusatz) X

Datum 19.10.2018 Betreff Test Bestellung Land.PLZ,Ort Schweiz Name (Zusatz) X

Kopfzettel Name (Zusatz) X

Anschrift Name (Zusatz) X

Name (Zusatz) X

Straße (Zusatz) X

Land.PLZ,Ort Schweiz Name (Zusatz) X

Telefon 0800 774 774 Telefax Schaffhausen Land.PLZ,Ort Schweiz Name (Zusatz) X

Del Pos	Artikel	Bezeichnung	Menge ME	Preis	Rabatt(%)	Gesamt
1	A000020	Kaffee Deluxe	10 Stk	15.00	0.00	150.00

Bestellnummer: BGGASE

2

Fusstext

Zahlungskondition 30 Tage netto

Beleg neu

Gesamtbetrag 150.00 CHF

UST 3.75 CHF

Gesamt brutto 153.75 CHF

Verarbeiten Drucken Druckansicht Schließen

## 7. Nach dem Verarbeiten der Rahmenbestellung öffnet sich der Bearbeitungsdialog für die Rahmenbestellung

### Rahmenaufträge

Filter/Suche: Erweiterte Suche Ansicht: Nummer Einstellungen

Nummer	Bezeichnung
ER1800001	Holzbau GmbH, Weingarten

Daten Aktiven Memotext

Grundlagen Artikel Dokumente Kennzeichen

Rahmenauftragsnummer ER1800001

Bezeichnung Holzbau GmbH, Weingarten

Lieferantennummer L00003 Rahmenauftragsbeleg ER1800001

Rahmenauftragsgruppe Laufzeit von Laufzeit bis

Anlage: mTCH / Denise Tondelli 19.10.2018 14:43:48

Die nun erstellte Rahmenbestellung kann direkt in diesem Dialog bearbeitet werden oder auch über das Menü Einkauf/Rahmenaufträge/Rahmenaufträge jederzeit wieder aufgerufen werden.

## Register Grundlagen

Im Register Grundlagen werden die Grunddaten der Rahmenbestellung erfasst/verwaltet.

Grundlagen

Artikel

Dokumente

Kennzeichen

Rahmenauftragsnummer

ER1800001

Bezeichnung

Holzbau GmbH, Weingarten

Lieferantennummer

L00003

Rahmenauftragsbeleg

ER1800001

Rahmenauftragsgruppe

Laufzeit von

Laufzeit bis

<b>Feld</b>	<b>Funktion</b>
Rahmenauftragsnummer	Eindeutige Nummer der Rahmenbestellung, die von der zugeordneten Belegnummer abweichen kann
Bezeichnung	Bezeichnung der Rahmenbestellung, vorgeschlagen wird der Lieferantennamen, kann aber überschrieben werden
Lieferantennummer/Rahmenauftragsbeleg	Verknüpfung zur Rahmenbestellung
Rahmenauftragsgruppe	Jeder Rahmenbestellung kann zur Strukturierung einer Gruppe zugeordnet werden
Laufzeit von ... bis	Laufzeit der Rahmenbestellung

## Register Artikel

Grundlagen										Artikel	Dokumente	Kennzeichen						
Artikelnr. ▾										Kurzbezeichnung ▾		Menge	Bestellt	Geliefert	Berechnet	ME	Tagespreis	Det.
A000257										I-Phone S		10				Stk		

Hier sehen Sie die Artikel welche in dieser Rahmenbestellung erfasst worden sind. Dazu jeweils die Totalmenge sowie die Mengen die bereits bestellt (abgerufen), geliefert und berechnet worden sind. Das Feld Tagespreis bestimmt, ob bei Abrufen der vereinbarte Preis aus dem Rahmenbestellung oder der aktuell gültige Tagespreis verwendet werden soll.

## Abrufe erstellen

Über den markierten Button rufen Sie den Dialog auf, in welchem Sie die Abrufe erstellen können. Der Dialog «Rahmenauftrag-Positionen» öffnet sich.

Grundlagen	Artikel	Dokumente	Kennzeichen
------------	---------	-----------	-------------


Artikelnr. ▾	Kurzbezeichnung ▾	Menge	Bestellt	Geliefert	Berechnet ME	Tagespreis	Det. ▾
A000257	iPhone S	10			Stk		

Erfassen Sie pro Zeile (Abruf) jeweils den geplanten Liefertermin, die Abrufmenge sowie eine Bemerkung. Wenn Sie zum jetzigen Zeitpunkt schon alle Abruftermine vereinbart haben, können Sie alle Lieferungen schon vorerfassen, ansonsten jeweils zum Zeitpunkt wo der Abruf beim Lieferanten erfolgt


**Rahmenauftrag - Positionen**

Rahmenauftrag	ER1800001		
Lieferant	L00003	!	Holzbau GmbH, Weingarten
Artikel	A000257	!	I-Phone S

Abrufplanung

Liefertermin	Menge	Bemerkung	Bestellung	Eingang	Lö. 
20.10.2018	1	Abruf 1	Neu	Neu	✕
30.10.2018	7	Abruf 2	Neu	Neu	✕
25.11.2018	2	Abruf 3	Neu	Neu	✕

Bewegungen

Datum	Belegnr.	Belegart	Menge ME	Preis	Rabatt 
-------	----------	----------	----------	-------	----------------------------------------------------------------------------------------------

Schließen



## Schaltfläche «Neu»

Rahmenauftrag - Positionen

Rahmenauftrag

ER1800001

Lieferant

L00003

!

Holzbau GmbH, Weingarten

Artikel

A000257

!

I-Phone S

Abrufplanung

Liefertermin	Menge	Bemerkung	Bestellung	Eingang	Lö.
20.10.2018	1	Abruf 1	Neu	Neu	✕
30.10.2018	7	Abruf 2	Neu	Neu	✕
25.11.2018	2	Abruf 3	Neu	Neu	✕

Bewegungen

Datum	Belegnr.	Belegart	Menge ME	Preis	Rabatt

Schließen

Über die Schaltfläche kann entweder eine neue Bestellung oder ein neuer Wareneingang angelegt werden.

Bestehende Belege können über die Schaltfläche mit der entsprechenden Belegnummer aufgerufen werden.



### Hinweis

Planungseinträge ohne Bestellung sind noch nicht dispositionsrelevant, erst mit der Erstellung der Bestellung wird die Disposition aktualisiert

Sobald Bestellungen (Über den Button NEU) erstellt worden sind, sehen Sie im unteren Teil des Dialogs die bereits getätigten Bestellungen.

Rahmenauftrag - Positionen

Rahmenauftrag

ER1800001

Lieferant

L00003

!

Holzbau GmbH, Weingarten

Artikel

A000257

!

I-Phone S

Abrufplanung

Liefertermin	Menge	Bemerkung	Bestellung	Eingang	Lö.
20.10.2018	1	Abruf 1	BE1800008	Neu	
30.10.2018	7	Abruf 2	Neu	Neu	
25.11.2018	2	Abruf 3	Neu	Neu	

Bewegungen

Datum	Belegnr.	Belegart	Menge	ME	Preis	Rabatt
19.10.2018	BE1800008	! Bestellung	1	Stk	300.00	0.00

Schließen

Sobald Wareneingänge (Über den Button NEU) erstellt worden sind, sehen Sie im unteren Teil des Dialogs die bereits getätigten Bestellungen.

Rahmenauftrag - Positionen

Rahmenauftrag

ER1800001

Lieferant

L00003

!

Holzbau GmbH, Weingarten

Artikel

A000257

!

I-Phone S

Abrufplanung

Liefertermin	Menge	Bemerkung	Bestellung	Eingang	Lö.
20.10.2018	1	Abruf 1	BE1800008	WE1800005	
30.10.2018	7	Abruf 2	Neu	Neu	✕
25.11.2018	2	Abruf 3	Neu	Neu	✕

Bewegungen

Datum	Belegnr.	Belegart	Menge	ME	Preis	Rabatt
19.10.2018	BE1800008	! Bestellung	1	Stk	300.00	0.00
19.10.2018	WE1800005	! Wareneingang	1	Stk	300.00	0.00

Schließen



### Achtung

Wenn Sie eine Bestellung erstellen und diese zu einem Wareneingang verarbeiten, dürfen Sie den „Eingang“ nicht nochmals über den Dialog „Rahmenbestellung“ auslösen, da der Eingang ansonsten nochmals ausgelöst würde. Wenn Sie zu den Positionen jeweils keine Bestellung mehr senden, empfiehlt es sich direkt einen Wareneingang auszuführen.